eLiburutegia

Liburu digitalak deskargatzeko eta irakurtzeko erabiltzailearen eskuliburua

iOS

EUSKO JAURLARITZA GOBIERNO VASCO

eLiburutegia

1 Adoberen ID bat sortu

2 eLiburutegia programa instalatu

3 Eskatu liburu bat maileguan eta eLiburutegia programaren bidez ireki

iOS | Eman beharreko urratsak

iOS

eLiburutegia

1. urratsa
Adoberen ID bat sortu

1. Adoberen ID bat lortzeko ekin helbide honetatik:

   https://accounts.adobe.com/es

   (ID baduzu saioa has dezakezu)

2. Egin klik Adoberen ID bat lortu botoian.

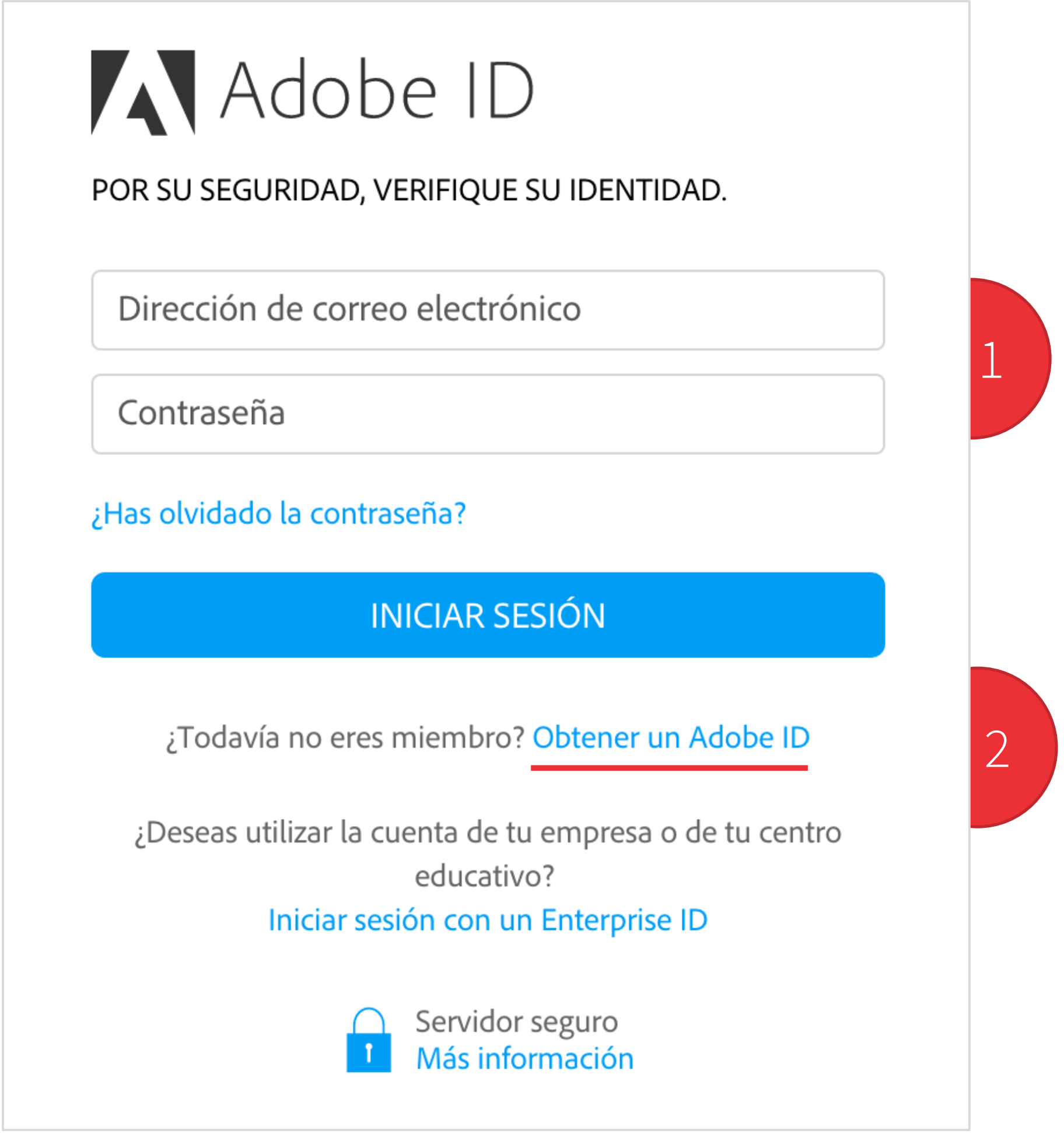

iOS

1. urratsa
Adoberen ID bat sortu

1. Bete formularioa eta gogoan gorde posta elektronikoaren helbidea eta sortutako pasahitza.

2. “Irakurri dut eta erabilera-baldintzak eta pribatasun-politika onartzen ditut” laukia markatu.

3. Egin klik Erregistratu laukian.

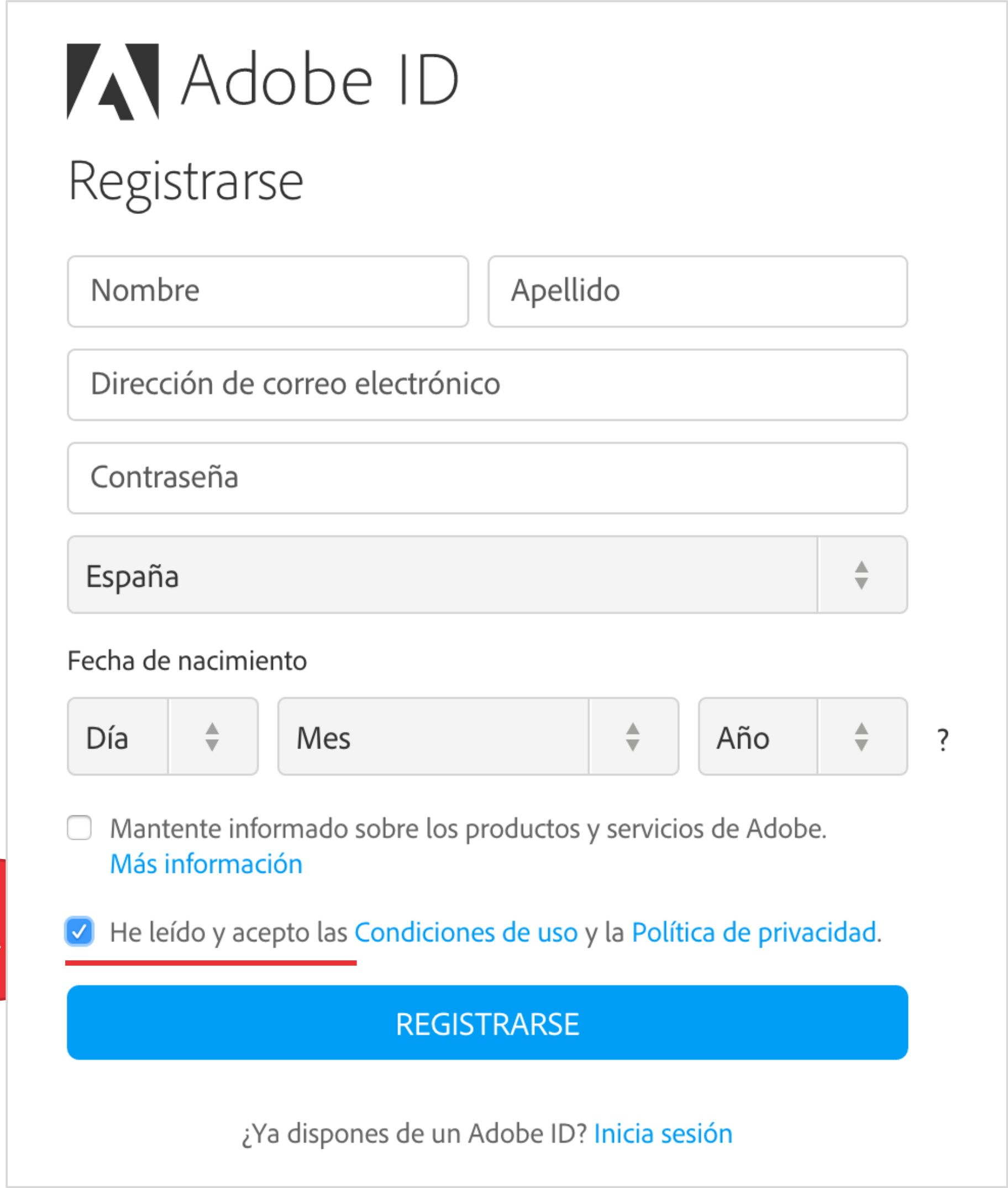

eLiburutegia

Zure Adobe IDa formularioan idatzitako posta elektronikoaren helbidea da.

Gorde helbide hori eta sortutako pasahitza. Biak ala biak beharko dituzu softwarea eta liburu digitalak irakurtzeko erabiliko dituzun gailuak konfiguratzeko.

iOS

eLiburutegia

2. urratsa
Aukeratutako aplikazioa instalatu
(Bluefire adibide gisa hartuta)

1. Zure gailuaren hasierako pantailatik jo App Store-ra.

2. Bilatu Bluefire eta egin klik emaitzean.

3. Eskuratu botoia sakatu.

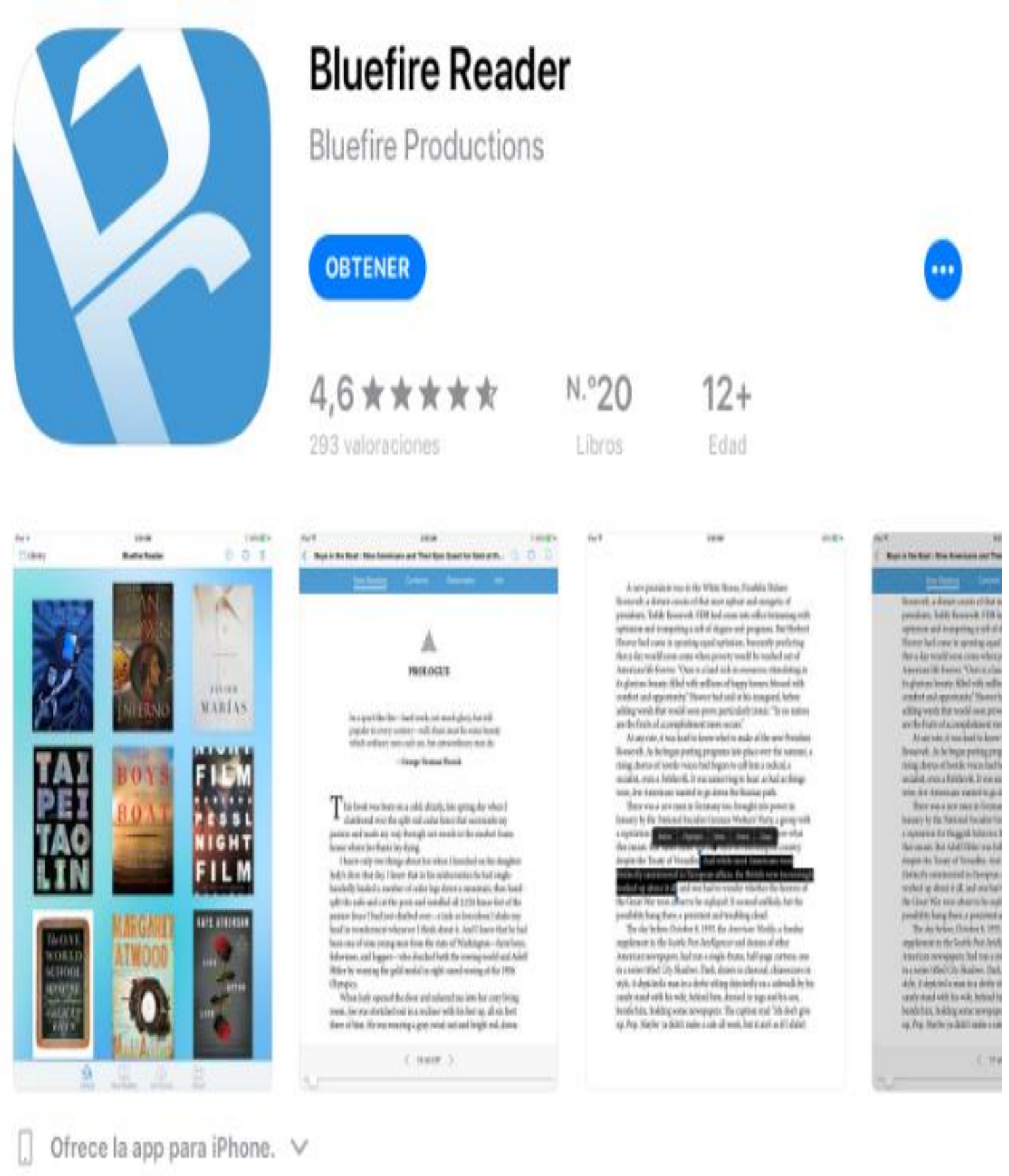

EUSKO JAURLARITZA GOBIERNO VASCO

iOS

2. urratsa
Aukeratutako aplikazioa instalatu

eLiburutegia

1. Behin instalazioa osatu, egin klik Ireki botoian aplikazioa hasteko.

2. Aplikazioa irekitzen denean, sar ezazu zure Adoberen IDa (posta elektronikoko helbidea) eta zure erabiltzaile izena sortzerakoan aukeratu duzun pasahitza.

3. Ondoren, egin klik Baimendu botoian.

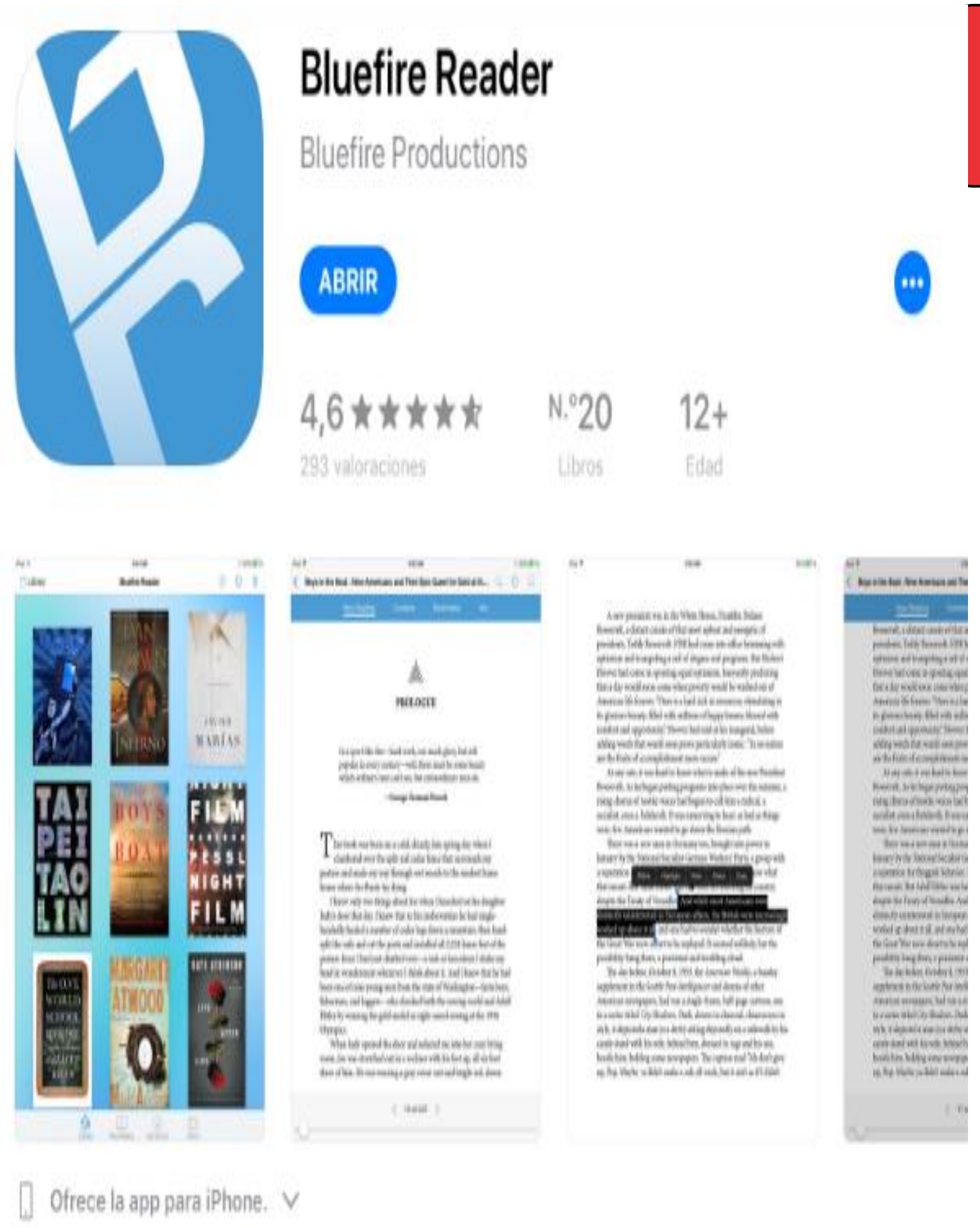

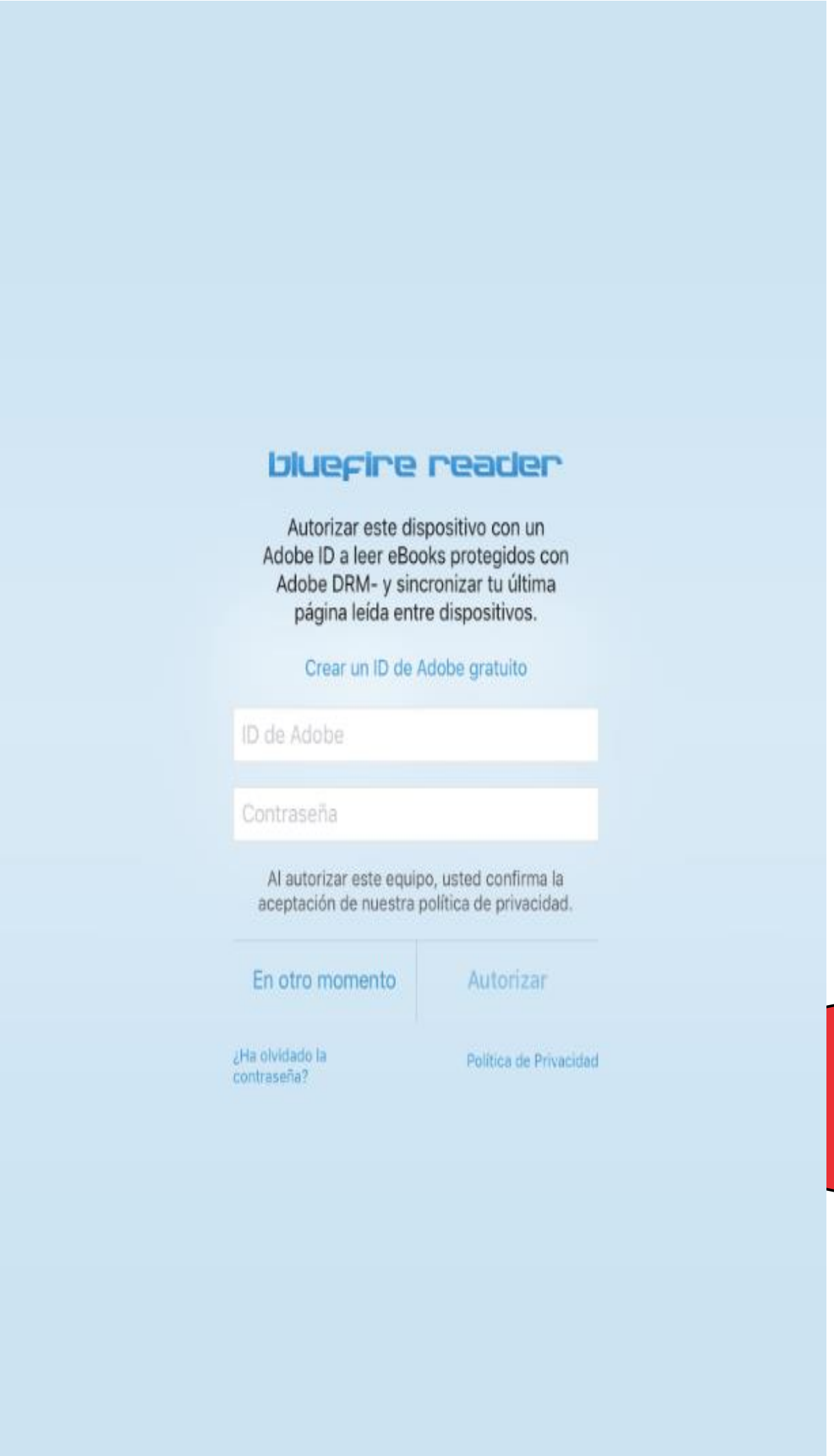

3. urratsa
Liburu bat maileguan eskatu eta aukeratutako aplikazioarekin ireki

iOS

1. Ireki zure nabigatzailea eta jo eLiburutegia atarira:

   www.eliburutegia.euskadi.eus

2. Maileguan hartu nahi duzun liburua bilatu.

3. Nahi duzun liburua aukeratu, klikatu azalean eta fitxa osoa ikusiko duzu.

4. Nahi dut botoia sakatu eta erabiltzailea identifikatzeko pantailara helduko zara.

eLiburutegia

Beharreko erabiltzaile-izena eta pasahitza Euskadiko Irakurketa Publikoko Sarean erabili ohi dituzunak dira.

iOS

eLiburutegia

3. urratsa
Liburu bat maileguan eskatu eta aukeratutako aplikazioarekin ireki

1. Behin identifikatutakoan, Liburua deskargatu auker

Ez ahaztu eLiburutegia erabiltzeko Arauak irakurtzea

iOS

3. urratsa
Liburu bat maileguan eskatu eta aukeratutako aplikazioarekin ireki

eLiburutegia

1. Deskarga onartuz gero aukeratutako aplikazioa irekiko da automatikoki eta zure liburuaz gozatzeko aukera izango duzu.

2. Momentu horretatik aurrera liburuarekin gozatzeko aukera izango duzu.

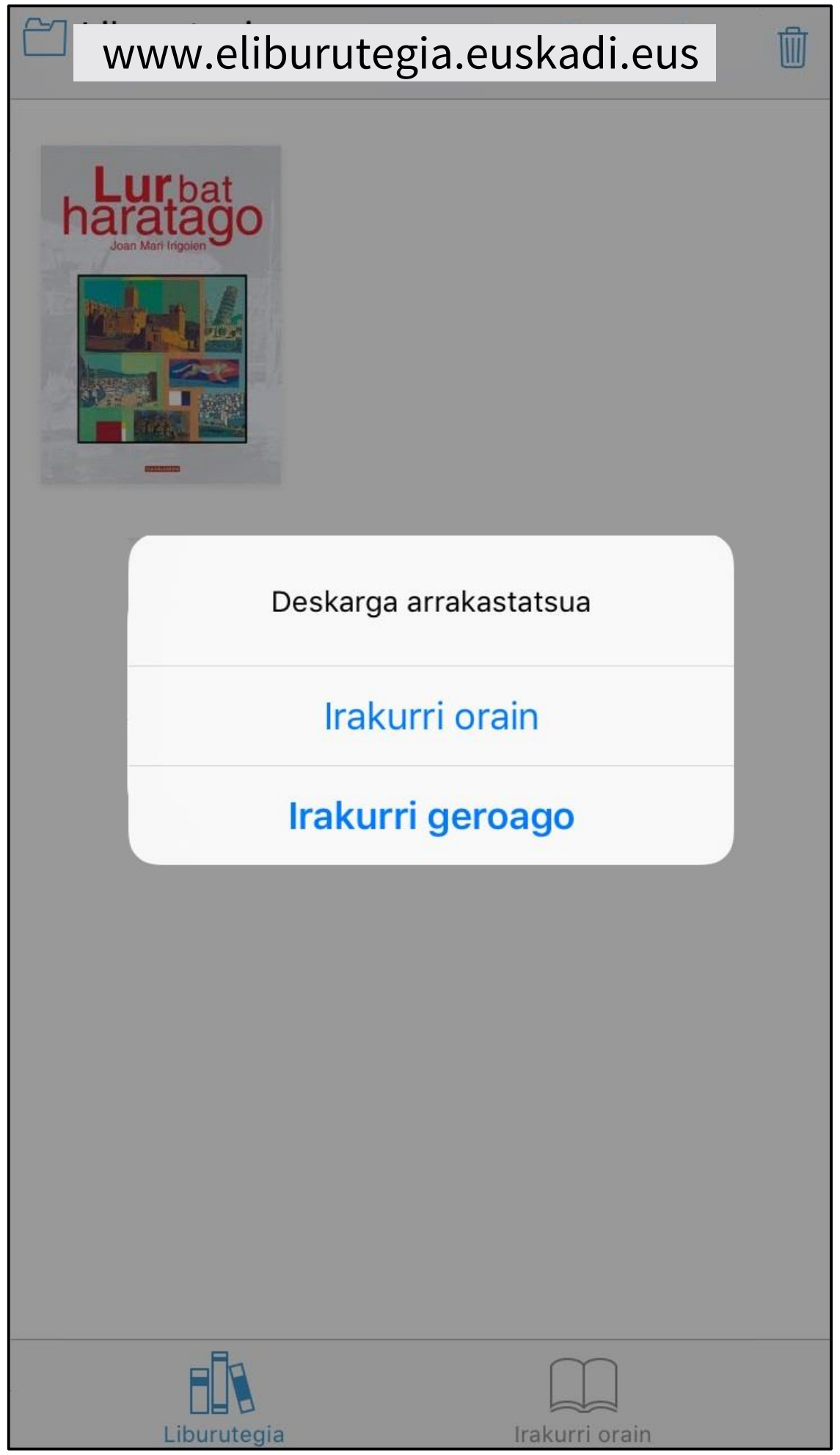



EUSKO JAURLARITZA GOBIERNO VASCO

eLiburutegia

Gozatu irakurketarekin!

EUSKO JAURLARITZA GOBIERNO VASCO